



Manuale Classroom

Professoressa Galamini Sara

CONSIGLI E SUGGERIMENTI UTILI PER
ISCRIVERSI E LAVORARE ALL'INTERNO DEL
CORSO CLASSROOM



Cos'è Classroom?

È UN SERVIZIO WEB GRATUITO PER LE SCUOLE E LE UNIVERSITÀ, UNO STRUMENTO DI GOOGLE DA USARE CON LE PROPRIE CLASSI. LA SUA FUNZIONE? SEMPLIFICARE LA CREAZIONE E LA DISTRIBUZIONE DI MATERIALE DIDATTICO, L'ASSEGNAZIONE E LA VALUTAZIONE DI COMPITI E INCARICHI IN MODALITÀ ON LINE E IN CONDIVISIONE CON GLI STUDENTI.

Come fare ad iscriversi?



E' MOLTO FACILE!



Strumenti necessari

Connessione internet

Un account di posta elettronica
(PREFERIBILMENTE GMAIL)



Devi aprire il motore di ricerca Google Chrome e digitare nella barra di navigazione il seguente Sito internet

classroom.google.com

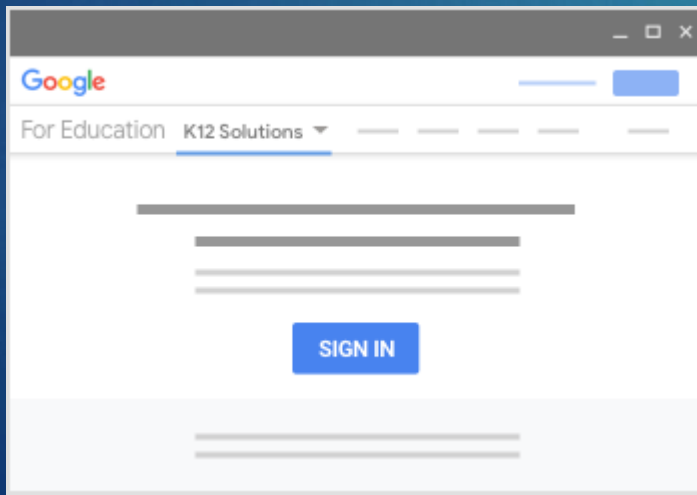
Come fare ad iscriversi?



Una volta entrati nella pagina di Google Classroom, segui le seguenti istruzioni:

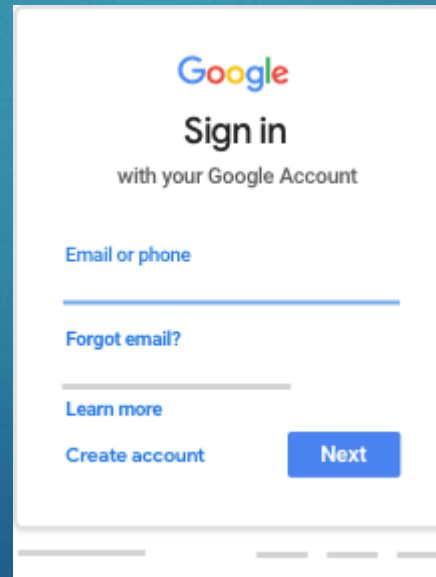
PASSO 1

Fai clic su «**Vai a Classroom**»



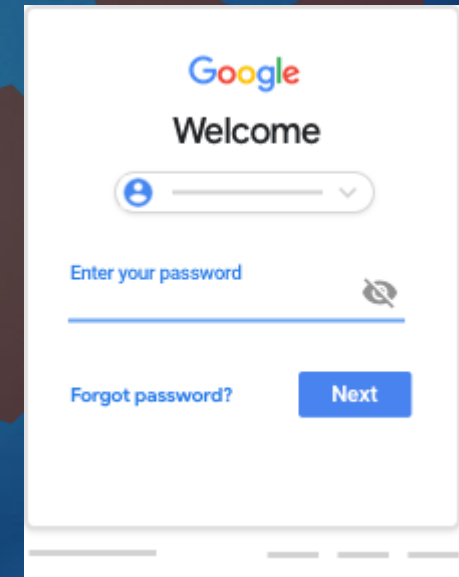
PASSO 2

Inserisci l'indirizzo email del tuo account di posta elettronica e fai clic su **Avanti**



PASSO 3

Inserisci la password e fai clic su **Avanti**.



Come fare ad iscriversi?



Una volta entrati nella pagina di Google Classroom, segui le seguenti istruzioni:

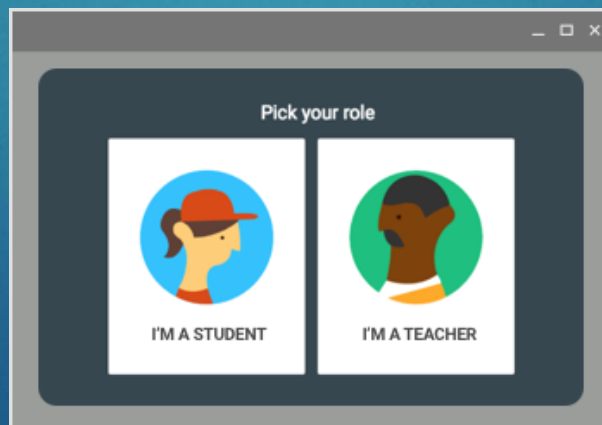
PASSO 4

Se viene visualizzato un messaggio di benvenuto, leggilo e fai clic su Accetta.

PASSO 5

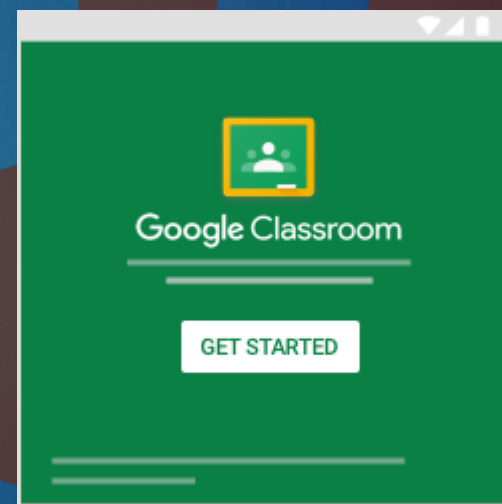
Se utilizzi un account G Suite for Education, fai clic su Sono uno studente .

Nota: questa opzione non sarà visualizzata per gli utenti con Account Google personali.



PASSO 6

Fai clic su **Inizia**.



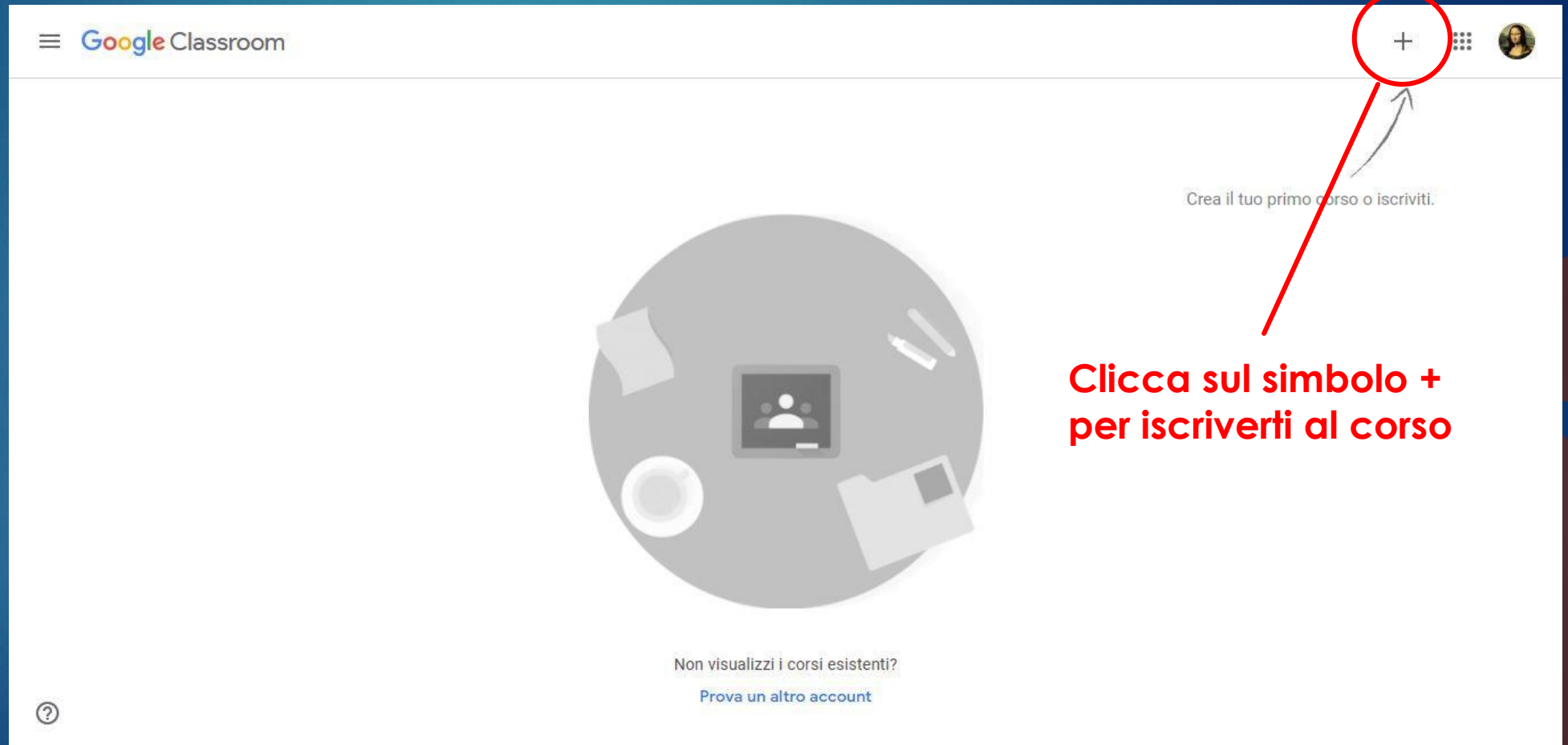
**ISCRIZIONE SU CLASSROOM
COMPLETATA**

Come fare ad iscriversi alle varie materie?



Una volta completata l'iscrizione su Classroom è necessario iscriversi alle varie materie create appositamente per ogni Classe e Sezione.

Una volta
iscritto/a, si
apre la
seguente
pagina iniziale.
Questa pagina
contiene tutti i
corsi ai quali
sei iscritto/a.

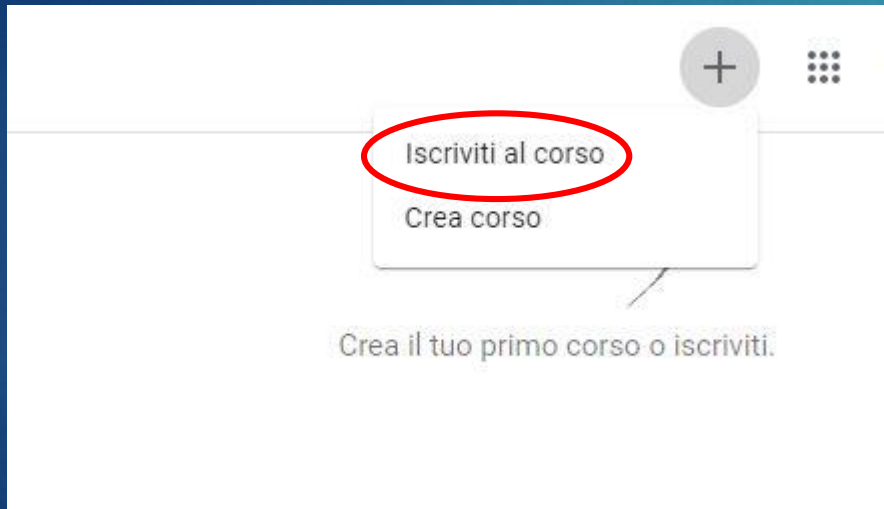


**Clicca sul simbolo +
per iscriverti al corso**

Come fare ad iscriversi alle varie materie?



Cliccando sul simbolo **+**, si apre una finestra.
Fare clic su **Iscriviti al corso**



Inserite il **codice del corso** che vi è stato assegnato (i codici li trovate caricati assieme alla guida di classroom) e fate clic su **Iscriviti** (in alto a destra)

Codice corso

Iscriviti

Hai eseguito l'accesso come [nome] [cognome] [Cambia account](#)

Codice corso
Chiedi il codice del corso all'insegnante e inseriscilo qui.

Codice corso

Per accedere con un codice di corso

- Utilizza un account autorizzato
- Utilizza un codice corso con 5-7 lettere o numeri, senza spazi né simboli

Se hai problemi a iscriverti al corso, consulta l'[articolo del Centro assistenza](#)

**ISCRIZIONE DEL CORSO
COMPLETATA**